



Anleitung zum Online-Antrag einer Registerrauskunft

Stand: August 2018
Version: 3.0

Zentrale
Register



Inhaltsverzeichnis

| | Seite |
|---|----------|
| 1 Online-Ausweisfunktion des Personalausweises oder Aufenthaltstitels | 2 |
| 1.1 Welche Voraussetzungen müssen erfüllt sein? | 2 |
| 1.2 Welche Daten vom Personalausweis werden benötigt? | 2 |
| 1.3 Welche Daten sind zusätzlich anzugeben? | 3 |
| 1.4 Wie ist der Ablauf der Anfrage? | 3 |
| 1.4.1 Vorbereitung der Authentisierung | 3 |
| 2 Anleitung zur Auskunft | 4 |
| 2.1 Erste Schritte | 4 |
| 2.2 Auskunft aus dem Zentralen Fahrzeugregister – ZFZR | 5 |
| 2.2.1 Wie erfolgt die Suche im Zentralen Fahrzeugregister? | 9 |
| 2.2.2 Wann ist eine Online-Auskunft nicht möglich? | 9 |
| 2.2.3 Schriftliche Auskunft aus dem Zentralen Fahrzeugregister | 10 |
| 2.2.4 Welche Daten werden in der Auskunft bereitgestellt? | 10 |
| 2.2.5 Widersprüchliche Daten in den Fahrzeugdokumenten und dem Zentralen Fahrzeugregister –ZFZR- | 10 |
| 2.2.6 Auskunft zu außer Betrieb gesetzten Fahrzeugen | 11 |
| 2.3 Auskunft aus dem Fahreignungsregister – FAER | 11 |
| 2.4 Auskunft aus dem Zentralen Fahrerlaubnisregister– ZFER..... | 14 |

1 Online-Ausweisfunktion des Personalausweises oder Aufenthaltstitels

Die Online-Ausweisfunktion des Personalausweises oder Aufenthaltstitels kann für die Online-Antragstellung genutzt werden, um eine Auskunft über

- die zur eigenen Person gespeicherten Eintragungen im Fahreignungsregister (FAER) - Punktestand –
- die zur eigenen Person im Zentralen Fahrerlaubnisregister (ZFER) gespeicherten Fahrerlaubnisdaten
- die Fahrzeugbeschreibung der auf die eigene Person zugelassenen Fahrzeuge und Anhänger zu erhalten.

Die Online-Antragstellung ist optional. Alle Anträge können auch schriftlich per Post an das **Kraftfahrt-Bundesamt, 24932 Flensburg** gerichtet werden. Der Antrag zur Auskunft aus dem Fahreignungsregister kann [hier als Vordruck](#) heruntergeladen werden.

1.1 Welche Voraussetzungen müssen erfüllt sein?

Folgende Geräte und Programme sind erforderlich:

- Ein [Kartenlesegerät](#)¹ ist am Computer angeschlossen und
- Die [AusweisApp-Software](#)² ist auf Ihrem Computer installiert und gestartet.
- Ein [Personalausweis](#) oder elektronischer Aufenthaltstitel im Scheckkartenformat ist vom Kartenleser erkannt.
- Die [Online-Ausweisfunktion](#) ist auf Ihrem Personalausweis aktiviert.

1.2 Welche Daten vom Personalausweis werden benötigt?

- Vorname(n)
- (Familien)Name
- Geburtsname
- Geburtsdatum und –ort
- Anschrift
- Pseudonym/ Kartenkennung
- Dokumentenart

¹ Nutzung eines mobilen Endgerätes ggf. per NFC-Verbindung möglich. [Hier](#) eine Übersicht der mobilen Geräte.

² Hinweise zu den möglichen Betriebssystemen und der Software zum Einsatz der AusweisApp2, können auf der Internetseite zur [Ausweisapp2](#) entnommen werden. Andere Anwendungen zur Ausweisfunktion wurden durch das Kraftfahrt-Bundesamt nicht getestet. Für diese Anwendungen wird daher keine Gewährleistung übernommen. Ein Support durch das Kraftfahrt-Bundesamt ist für diese Anwendungen ebenfalls nicht möglich. Bei Problemen wenden Sie sich bitte an die jeweiligen Anbieter.

Anleitung zum Online-Antrag einer Registerrückmeldung

1.3 Welche Daten sind zusätzlich anzugeben?

Für die Adressierung der Auskunft wird zusätzlich benötigt:

- eine Angabe zur persönlichen Anrede oder einem vorhandenen Dokortitel

Für die Auskunft aus dem Fahrzeugsregister und Fahrerlaubnisregister

- der Geburtsname, sofern dieser nicht bereits aus dem Personalausweis ausgelesen wurde.
- eine abweichende Versandadresse, falls eine schriftliche Auskunft erforderlich sein sollte und die ausgelesene Adresse nicht mehr aktuell ist.

1.4 Wie ist der Ablauf der Anfrage?

Nachdem Sie sich erfolgreich mit dem elektronischen Personalausweis oder Aufenthaltstitel angemeldet haben, werden Ihnen zunächst die ausgelesenen Personendaten angezeigt. Sie können jetzt die gewünschte Auskunft auswählen und den Antrag starten. Bei Bedarf können von Ihnen Ergänzungen zum Antrag vorgenommen werden. Die Auskunft wird Ihnen als PDF-Dokument zum Herunterladen bereitgestellt.

Im Folgenden wird der Ablauf Schritt für Schritt erklärt.

1.4.1 Vorbereitung der Authentisierung

Bitte stellen Sie sicher, dass.....



*Hinweis: Auf dem Ausweisdokument muss die Online-Ausweisfunktion aktiviert sein

2 Anleitung zur Auskunft

2.1 Erste Schritte

- Sie rufen die Internetseite www.kba-online.de auf.
- Hier wählen Sie den Abschnitt [Online-Antrag einer Registerrückmeldung](#)
- Folgende Maske wird angezeigt:

The screenshot shows the 'Kraftfahrt-Bundesamt Online-Registerrückmeldung' page. At the top, there is a logo and the slogan 'Wir punkten mit Verkehrssicherheit!'. Below this, the title 'Kraftfahrt-Bundesamt Online-Registerrückmeldung' is displayed. A section titled 'Informationen zur Antragstellung mit der Online-Ausweisfunktion' provides details about the service. It states that users can obtain an extract from the Driver License Register (Punkteauskunft), the Central Driver License Register (Führerschein), and the Central Vehicle Register (Fahrzeugzulassungen). It lists four prerequisites: 1. A card reader is connected and ready. 2. The AusweisApp software is installed and started. 3. A personal ID card or electronic residence title is recognized. 4. The online-Ausweisfunktion is activated. A link to the 'Bedungsanleitung' (Instructions) is provided. Below this, a list of required data for processing is shown: Vorname(n), Geburtsname, Pseudonym/Kartenkennung, (Familien)name, Geburtsdatum, Dokumentenart, Anschrift, and Geburtsort. A note indicates that the extract will be provided as a PDF document. A disclaimer states that by submitting the data, the user agrees to the processing. A checkbox labeled 'Ich stimme zu' (I agree) is present, followed by a 'Weiter' (Next) button. At the bottom, a copyright notice for Kraftfahrt-Bundesamt is visible.

- Geben Sie Ihre Zustimmung zu unserer Datenschutzerklärung und markieren Sie dazu das Kästchen ☐ Ich stimme zu und klicken Sie auf
- Legen Sie jetzt Ihren Personalausweis oder Aufenthaltstitel auf den Chipkartenleser und geben in der AusweisApp die notwendigen Daten mit der Ausweis-PIN frei.

Die Eingabe der PIN erfolgt je nach verwendetem Lesegerät in der Maske der AusweisApp oder über die Tastatur des Lesegerätes.

- Die Authentifizierung wird mit der Anzeige Ihrer Personendaten abgeschlossen.

Anleitung zum Online-Antrag einer Registerrauskunft



| Ihre Daten aus dem Personalausweis | | | |
|------------------------------------|------------|-------------|------------------------|
| Vorname(n): | ANDRÉ | Straße: | EHM-WELK-STRASSE 33 |
| Familienname: | MUSTERMANN | PLZ: | 03222 |
| Geburtsname: | MUSTERMANN | Wohnort: | LÜBBENAU/SPREE WALD |
| Geburtsdatum: | 17.06.1981 | Geburtsort: | FRANKFURT (ODER) |

- Wählen Sie, welche Registerrauskunft Sie wünschen.

| Wählen Sie eine Auskunft: | |
|--|---|
| Hier erhalten Sie eine Auskunft... | |
| ...zu ihrem Punktestand. | <input type="button" value="Fahreignungsregister (FAER)"/> |
| ...über Fahrzeuge, die auf Sie zugelassen sind oder waren. | <input type="button" value="Zentrales Fahrzeugregister (ZFZR)"/> |
| ...zu ihrer Fahrerlaubnis. | <input type="button" value="Zentrales Fahrerlaubnisregister (ZFER)"/> |
| <input type="button" value="Beenden"/> | |

2.2 Auskunft aus dem Zentralen Fahrzeugregister – ZFZR

- Für eine korrekte Ansprache in der Auskunft ergänzen Sie bitte die Anrede sowie einen evtl. vorhandenen Dokortitel,

  Kraftfahrt-Bundesamt

Kraftfahrt-Bundesamt Online-Registerrauskunft

 **Ergänzende Angaben zum Online-Antrag**

Da nicht alle benötigten Daten auf dem Personalausweis (ePA) verfügbar sind, bitten wir Sie an dieser Stelle die folgenden Angaben zu ergänzen.

| Ihre Ergänzungen: | |
|-------------------|--------------------------|
| Herr | <input type="radio"/> |
| Frau | <input type="radio"/> |
| Ohne Anrede | <input type="radio"/> |
| Dr.: | <input type="checkbox"/> |

Wenn Sie eine Auskunft aus dem Fahreignungsregister (FAER) wünschen, eine elektronische Auskunft jedoch nicht möglich ist, wird Ihnen diese Auskunft per Post an die auf Ihrem Ausweis gespeicherte Adresse (siehe oben) zugesendet. Bei Abweichungen können Sie Ihre aktuelle Anschrift in den folgenden Feldern angeben:

☒ Versandadresse wie Adresse aus Personalausweis

☐ Abweichende Versandadresse angeben

© Kraftfahrt-Bundesamt, alle Rechte vorbehalten

- und klicken Sie

Anleitung zum Online-Antrag einer Registerauskunft

- Wird im Zentralen Fahrzeugregister nur ein Fahrzeug gefunden wird die Auskunft unmittelbar als ein PDF-Dokument erzeugt und zum Herunterladen angezeigt.



Wir punkten mit Verkehrssicherheit!

Kraftfahrt-Bundesamt Online-Registerauskunft

Auskunft Download

Vielen Dank,

Ihre Auskunft aus dem Zentralen Fahrzeugregister wurde erfolgreich erstellt.

Sie können Ihre Auskunft hier herunterladen:



Registerauskunft_ZFZR_20170711

Weitere Auskunft

Beenden

© Kraftfahrt-Bundesamt, alle Rechte vorbehalten

Möchten Sie direkt im Anschluss eine Auskunft aus einem der anderen Register beantragen, so klicken Sie bitte [Weitere Auskunft](#). Sie gelangen erneut zum Auskunfts-Menü. Eine erneute Authentifizierung ist nicht erforderlich.

Anleitung zum Online-Antrag einer Registerrückmeldung

- Werden mehrere Fahrzeuge gefunden, werden diese in einer Fahrzeugliste angezeigt. Durch Ankreuzen des jeweiligen Listeneintrages können Sie wählen, welche Fahrzeuge beauftragt werden sollen. Grundsätzlich kann die Auskunft alle Fahrzeuge umfassen, für die Sie der zuletzt eingetragene Halter sind.



Wir punkten mit Verkehrssicherheit!

Kraftfahrt-Bundesamt Online-Registerrückmeldung

Wählen Sie bitte die Fahrzeuge, zu denen Sie eine Auskunft wünschen.

☐ Alle auswählen

| <input type="checkbox"/> | Kennzeichen | Fahrzeug-Identifizierungsnummer | Hersteller |
|--------------------------|-------------|---------------------------------|--------------|
| <input type="checkbox"/> | B 0671 | | |
| <input type="checkbox"/> | B 0688 | | |
| <input type="checkbox"/> | B 666A | WDB2100371A122666 | Daimler-Benz |
| <input type="checkbox"/> | B CM 6 | WDB2100371A121006 | Daimler-Benz |
| <input type="checkbox"/> | B CM 66 | WDD2040841A914899 | Daimler (D) |
| <input type="checkbox"/> | B CM 333 | WDB2100371A121333 | Daimler-Benz |
| <input type="checkbox"/> | B CM 609 | WAUZZZ00000000609 | Audi AG |
| <input type="checkbox"/> | B CM4711 | WDB2100371A121900 | Daimler-Benz |
| <input type="checkbox"/> | B CM7172 | WAUZZZ000000007172 | Audi AG |
| <input type="checkbox"/> | B EL 11 | JMZBJ111211411001 | Mazda |
| <input type="checkbox"/> | B OH 88 | WEB628283120359 | EVOBUS |
| <input type="checkbox"/> | B OH 123 | WDB2100371A121959 | Daimler-Benz |
| <input type="checkbox"/> | B OH 234 | WV2ZZZ7HZFH115008 | VOLKSWAGEN |
| <input type="checkbox"/> | B OH 567 | WAUZZZ19590000717 | Audi AG |
| <input type="checkbox"/> | B OH 666 | VF7GBWJYB94141515 | CITROEN (F) |
| <input type="checkbox"/> | B OH 999 | WDB2100371A121999 | Daimler-Benz |
| <input type="checkbox"/> | B OL 555 | VF7GBWJYB94141555 | CITROEN (F) |
| <input type="checkbox"/> | B RB 1 | WAUZZZ00000000099 | Audi AG |

Zurück

Weiter

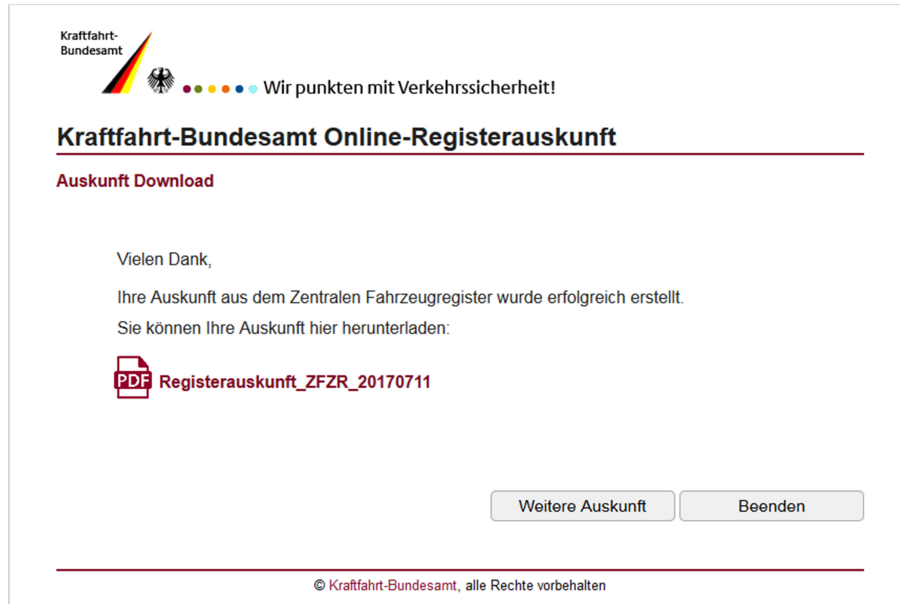
© Kraftfahrt-Bundesamt, alle Rechte vorbehalten

- Bitte bestätigen Sie Ihre Eingabe mit

Weiter

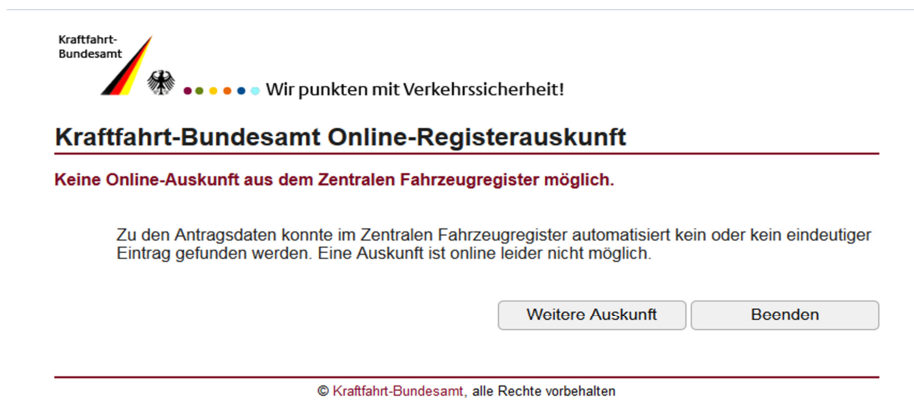
Anleitung zum Online-Antrag einer Registerauskunft

- Für die gewählten Fahrzeuge wird eine Auskunft unmittelbar als PDF-Dokument erzeugt und zum Herunterladen angezeigt. Dieses Dokument können Sie speichern und drucken.



Anleitung zum Online-Antrag einer Registerrauskunft

Sofern für Ihre Person kein Fahrzeug im Zentralen Fahrzeugregister gespeichert ist, erhalten Sie eine Negativauskunft.



Kraftfahrt-Bundesamt
Wir punkten mit Verkehrssicherheit!

Kraftfahrt-Bundesamt Online-Registerrauskunft

Keine Online-Auskunft aus dem Zentralen Fahrzeugregister möglich.

Zu den Antragsdaten konnte im Zentralen Fahrzeugregister automatisiert kein oder kein eindeutiger Eintrag gefunden werden. Eine Auskunft ist online leider nicht möglich.

[Weitere Auskunft](#) [Beenden](#)

© Kraftfahrt-Bundesamt, alle Rechte vorbehalten

- Möchten Sie direkt im Anschluss eine Auskunft aus dem Fahreignungsregister beantragen, so klicken Sie bitte [Weitere Auskunft](#). Sie gelangen erneut zum Auskunfts-Menü. Eine erneute Authentifizierung ist nicht erforderlich.

2.2.1 Wie erfolgt die Suche im Zentralen Fahrzeugregister?

Für die Suche im Zentralen Fahrzeugregister werden folgende Personendaten von Ihrem elektronischen Personalausweis verwendet:

- Vorname/n
- Nachname
- Geburtsname
- Geburtsort
- Wohnort

Nur bei einer 100%igen Übereinstimmung mit den im Zentralen Fahrzeugregister gespeicherten Halterdaten und damit identischer Schreibweise aller genannten Daten kann ein Datensatz eindeutig erkannt und beaufkunftet werden.

2.2.2 Wann ist eine Online-Auskunft nicht möglich?

Die Online-Auskunft ist nur mittels des elektronischen Personalausweises möglich. Auskünfte zu Fahrzeugen, die auf juristische Personen oder Vereinigungen zugelassen sind, können nur schriftlich erteilt werden.

Grundsätzlich kann nur dann eine Online-Auskunft erteilt werden, wenn mindestens ein Fahrzeug auf ihren Namen zugelassen ist.

Sofern im Antragsverfahren zur Zulassung eines Fahrzeugs nicht die Daten gemäß Einwohnermelderegister und damit auch des Personalausweises verwendet wurden, ist eine Online-Auskunft aus dem Zentralen Fahrzeugregister nicht möglich. Dies ist z.B. der Fall, wenn die Angabe zum Vornamen unvollständig ist oder ein Wohnortwechsel der Zulassungsbehörde nicht angezeigt wurde. Im Zentralen Fahrzeugregister werden die von der Zulassungsbehörde mitgeteilten Personendaten gespeichert.

Anleitung zum Online-Antrag einer Registerrückmeldung

Unter bestimmten Umständen kann die Suche auch zu Mehrfachtreffern bzw. einer Personenliste führen. Da im Rahmen der Online-Rückmeldung keine weiteren Kriterien bzw. Personendaten zur Differenzierung herangezogen werden können, kann in einem solchen Fall keine Rückmeldung gegeben werden. Im Bedarfsfall kann die Anfrage über einen schriftlichen Antrag konkretisiert werden (siehe hierzu 2.2.3).

Für Fahrzeuge mit Versicherungskennzeichen ist aus technischen Gründen keine online Rückmeldung möglich.

2.2.3 Schriftliche Rückmeldung aus dem Zentralen Fahrzeugregister

Kann die Haltereigenschaft im Online-Verfahren nicht eindeutig festgestellt werden, besteht die Möglichkeit einen formlosen Antrag auf schriftliche Rückmeldung an das - Kraftfahrt-Bundesamt, ZFZR-Privatrückmeldung, 24932 Flensburg – zu richten. Diesem ist eine Kopie des Personalausweises beizufügen. Im Falle einer juristischen Person ist die Antragsberechtigung mittels Bevollmächtigung oder sonstigen Legitimation nachzuweisen.

2.2.4 Welche Daten werden in der Rückmeldung bereitgestellt?

Die Online-Rückmeldung umfasst Informationen zur Fahrzeugbeschreibung, den Halterdaten, der Haftpflichtversicherung, der Fahrzeughistorie und den zulassungsrechtlich relevanten Ereignissen. Sie gibt nicht den gesamten Umfang der im Zentralen Fahrzeugregister auf Sie zugelassenen Fahrzeuge wieder; insbesondere sind interne Verwaltungsdaten und personenbezogene Daten von vormaligen Haltern von der Rückmeldung ausgenommen.

Die Rückmeldung kann nur zu den Merkmalen erteilt werden, die im Rahmen des Mitteilungsverfahrens von der Zulassungsbehörde übermittelt und im ZFZR gespeichert wurden.

Fehlerhafte oder unvollständige Daten können nur durch die örtlich zuständige Zulassungsbehörde geändert werden!

2.2.5 Widersprüchliche Daten in den Fahrzeugdokumenten und dem Zentralen Fahrzeugregister –ZFZR–

Im Fall dass

- die Daten eines Fahrzeugs in der ZFZR-Rückmeldung nicht mit den Daten der dazugehörigen Fahrzeugdokumente (Zulassungsbescheinigung Teil I und/oder Zulassungsbescheinigung Teil II) übereinstimmen oder
- die Rückmeldung unvollständig ist oder
- Fahrzeuge in der Rückmeldung genannt sind, die nicht auf Sie zugelassen sind oder waren

wenden Sie sich bitte direkt an Ihre zuständige Zulassungsbehörde.

Änderungen und Korrekturen im Zentralen Fahrzeugregister können nur durch die örtlich zuständige Zulassungsbehörde veranlasst bzw. eingestellt werden.

2.2.6 Auskunft zu außer Betrieb gesetzten Fahrzeugen

Die Auskunft umfasst ebenso Fahrzeuge, die außer Betrieb gesetzt sind, auch wenn diese sich nicht mehr im Besitz oder Eigentum des letzten Halters befinden. Erst nach neuerlicher zulassungsrechtlicher Befassung (Wiederzulassung) werden die Daten zum neuen Halter gespeichert. Sofern ein Fahrzeug seit der Außerbetriebsetzung länger als sieben Jahre ununterbrochen nicht zugelassen war, werden sämtliche Daten zum Fahrzeug (gesamt Fahrzeugakte) unwiederbringlich gelöscht.

2.3 Auskunft aus dem Fahreignungsregister – FAER

- Zur Erstellung der Auskunft ergänzen Sie bitte die Anrede und ggf. einen vorhandenen Dokortitel.

Kraftfahrt-Bundesamt
Wir punkten mit Verkehrssicherheit!

Kraftfahrt-Bundesamt Online-Registerrauskunft

Ergänzende Angaben zum Online-Antrag

Da nicht alle benötigten Daten auf dem Personalausweis (ePA) verfügbar sind, bitten wir Sie an dieser Stelle die folgenden Angaben zu ergänzen.

Ihre Ergänzungen:

Herr ☐
Frau ☐
Ohne Anrede ☐
Dr.: ☐

Zurück Weiter

© Kraftfahrt-Bundesamt, alle Rechte vorbehalten

- Wenn auf Ihrem Ausweisdokument kein Geburtsname gespeichert ist, ergänzen Sie ihn bitte hier, auch wenn dieser Ihrem Familiennamen entspricht.

Ihre Ergänzungen:

Herr: ☒ Dr.: ☐
Frau: ☐
Ohne Anrede: ☐

Geburtsname:
(bestätigen) Geburtsname:

Anleitung zum Online-Antrag einer Registerrückmeldung

- Falls eine schriftliche Auskunft erforderlich sein sollte und die ausgelesene Adresse nicht mehr aktuell ist, haben Sie die Möglichkeit, eine abweichende Versandadresse anzugeben. Hierzu klicken Sie zunächst die entsprechende Option an.

- ☐ Versandadresse wie Adresse aus Personalausweis
- ☒ Abweichende Versandadresse angeben

- tragen Sie die Versandadresse ein:

Ihre Postanschrift:

| | |
|----------------------|---|
| Straße / Hausnummer: | <input type="text" value="Musterstraße 1"/> |
| Postleitzahl: | <input type="text" value="12345"/> |
| Ort: | <input type="text" value="Musterort"/> |
| Staat: | <input type="text" value="Deutschland"/> |
| Postfach: | <input type="text"/> |

und bestätigen die Eingabe mit

- Anschließend wird geprüft, ob die Auskunft direkt online bereitgestellt werden kann oder Ihnen schriftlich auf dem Postweg zugestellt wird.
 - Die verfügbare, digitale Auskunft wird Ihnen zum Herunterladen bzw. Speichern und Drucken bereitgestellt.



Kraftfahrt-Bundesamt Online-Registerrückmeldung

Digitale Auskunft erfolgreich

Vielen Dank,

Ihre Auskunft aus dem FAER wurde erfolgreich erstellt.

Sie können ihre Auskunft hier herunterladen:  **Privatauskunft_FAER_20170710**


Ihr Kraftfahrt-Bundesamt

© Kraftfahrt-Bundesamt, alle Rechte vorbehalten

Anleitung zum Online-Antrag einer Registerrückmeldung

Möchten Sie direkt im Anschluss eine Auskunft aus einem der anderen Register beantragen, so klicken Sie bitte [Weitere Auskunft](#). Sie gelangen erneut zum Auskunfts-Menü. Eine erneute Authentifizierung ist nicht erforderlich.

- Falls eine Auskunft online nicht möglich sein sollte, erhalten Sie die Information, dass Ihre Antragsdaten erfolgreich übermittelt wurden. Nach erfolgter Bearbeitung erhalten Sie Ihre Auskunft schriftlich an die auf dem Personalausweis gespeicherte oder die von Ihnen angegebene abweichende Postanschrift.



Wir punkten mit Verkehrssicherheit!

Kraftfahrt-Bundesamt Online-Registerrückmeldung

Daten erfolgreich übermittelt

Vielen Dank,

Ihre Antragsdaten wurden erfolgreich übermittelt.


Aufgrund einer erforderlichen manuellen Nachbearbeitung kann Ihnen keine elektronische Auskunft erteilt werden.
Sie erhalten Ihre Auskunft schriftlich an die auf Ihrem Personalausweis gespeicherte oder von Ihnen angegebene abweichende Postanschrift.

Ihr Kraftfahrt-Bundesamt

[Weitere Auskunft](#) [Beenden](#)

© Kraftfahrt-Bundesamt, alle Rechte vorbehalten

- Eine erneute Beantragung am gleichen Tag ist nicht möglich. Hierzu erhalten Sie folgenden Hinweis.



Wir punkten mit Verkehrssicherheit!

Kraftfahrt-Bundesamt Online-Registerrückmeldung

Ihr Antrag auf eine FAER-Auskunft ist in Bearbeitung

Ihr Antrag auf eine FAER-Auskunft ist bereits online eingegangen.

Sobald die Bearbeitung abgeschlossen ist, erhalten Sie Ihre Auskunft schriftlich an die auf Ihrem Personalausweis gespeicherte oder von Ihnen angegebene abweichende Postanschrift.

Ihr Kraftfahrt-Bundesamt

[Weitere Auskunft](#) [Beenden](#)

© Kraftfahrt-Bundesamt, alle Rechte vorbehalten

Möchten Sie direkt im Anschluss eine Auskunft aus einem der anderen Register beantragen, so klicken Sie bitte [Weitere Auskunft](#). Sie gelangen erneut zum Auskunfts-Menü. Eine erneute Authentifizierung ist nicht erforderlich.

Anleitung zum Online-Antrag einer Registerrückmeldung

2.4 Auskunft aus dem Zentralen Fahrerlaubnisregister – ZFER

Wie schon für die Auskunft aus dem Zentralen Fahreignungsregister – FAER unter 2.3 beschrieben, werden auch für die Auskunft aus dem Zentralen Fahrerlaubnisregister – ZFER einige Zusatzangaben benötigt.

- Zur Erstellung der Auskunft ergänzen Sie bitte die Anrede und ggf. einen vorhandenen Dokortitel.

The screenshot shows the 'Kraftfahrt-Bundesamt Online-Registerrückmeldung' form. At the top, there is a logo with the text 'Kraftfahrt-Bundesamt' and a slogan 'Wir punkten mit Verkehrssicherheit!'. Below this, the title 'Kraftfahrt-Bundesamt Online-Registerrückmeldung' is displayed. A sub-header 'Ergänzende Angaben zum Online-Antrag' is followed by a note: 'Da nicht alle benötigten Daten auf dem Personalausweis (ePA) verfügbar sind, bitten wir Sie an dieser Stelle die folgenden Angaben zu ergänzen.' The main section, titled 'Ihre Ergänzungen:', contains a list of options for 'Herr', 'Frau', 'Ohne Anrede', and 'Dr.:'. Below this list are 'Zurück' and 'Weiter' buttons. At the bottom, a copyright notice reads '© Kraftfahrt-Bundesamt, alle Rechte vorbehalten'.

- Wenn auf Ihrem Ausweisdokument kein Geburtsname gespeichert ist, ergänzen Sie ihn bitte hier, auch wenn dieser Ihrem Familiennamen entspricht.

This section of the form, titled 'Ihre Ergänzungen:', contains radio buttons for 'Herr:', 'Frau:', and 'Ohne Anrede:'. There is also a checkbox for 'Dr.:'. Below these options is a horizontal line. Under the line, there are two input fields: 'Geburtsname:' and '(bestätigen) Geburtsname:', both containing the text 'Mustermann'.

- Wählen Sie aus, ob die Auskunft in deutscher und/oder englischer Sprache erstellt werden soll.

This section of the form, titled 'Bitte wählen Sie aus, in welcher Sprache die Auskunft erteilt werden soll:', contains three radio buttons: 'deutsch', 'englisch', and 'deutsch und englisch'.

Anleitung zum Online-Antrag einer Registerrückmeldung

- Falls eine schriftliche Auskunft erforderlich sein sollte und die ausgelesene Adresse nicht mehr aktuell ist, haben Sie die Möglichkeit, eine abweichende Versandadresse anzugeben. Hierzu klicken Sie zunächst die entsprechende Option an.

- ☐ Versandadresse wie Adresse aus Personalausweis
- ☒ Abweichende Versandadresse angeben

- tragen Sie die Versandadresse ein:

Ihre Postanschrift:

| | |
|----------------------|---|
| Straße / Hausnummer: | <input type="text" value="Musterstraße 1"/> |
| Postleitzahl: | <input type="text" value="12345"/> |
| Ort: | <input type="text" value="Musterort"/> |
| Staat: | <input type="text" value="Deutschland"/> |
| Postfach: | <input type="text"/> |

und bestätigen die Eingabe mit

- Anschließend wird geprüft, ob die Auskunft direkt online bereitgestellt werden kann oder Ihnen schriftlich auf dem Postweg zugestellt wird.
 - Die verfügbare, digitale Auskunft wird Ihnen zum Herunterladen bzw. Speichern und Drucken bereitgestellt.

   Wir punkten mit Verkehrssicherheit!

Kraftfahrt-Bundesamt Online-Registerrückmeldung

Auskunft Download




Vielen Dank,
Ihre Auskunft aus dem Zentralen Fahrerlaubnisregister wurde erfolgreich erstellt.
Sie können Ihre Auskunft hier herunterladen:

 **Registerrückmeldung_ZFER_20180626**

© Kraftfahrt-Bundesamt, alle Rechte vorbehalten

Anleitung zum Online-Antrag einer Registerrückmeldung

- Falls eine Rückmeldung online nicht möglich sein sollte, erhalten Sie die Information, dass Ihre Anfragedaten erfolgreich übermittelt wurden. Nach erfolgter Bearbeitung erhalten Sie Ihre Rückmeldung schriftlich an die auf dem Personalausweis gespeicherte oder die von Ihnen angegebene abweichende Postanschrift.

Wir punkten mit Verkehrssicherheit!

Kraftfahrt-Bundesamt Online-Registerrückmeldung

Daten erfolgreich übermittelt

Vielen Dank,

Ihre Anfragedaten wurden erfolgreich übermittelt.




Aufgrund einer manuellen Nachbearbeitung kann Ihnen keine elektronische Rückmeldung erteilt werden. Sie erhalten Ihre Rückmeldung schriftlich an die auf Ihrem Personalausweis gespeicherte oder von Ihnen angegebene abweichende Postanschrift.

Ihr Kraftfahrt-Bundesamt

[Weitere Rückmeldung](#)[Beenden](#)

© Kraftfahrt-Bundesamt, alle Rechte vorbehalten

- Eine erneute Beantragung am gleichen Tag ist nicht möglich. Hierzu erhalten Sie folgenden Hinweis.

Wir punkten mit Verkehrssicherheit!

Kraftfahrt-Bundesamt Online-Registerrückmeldung

Daten erfolgreich übermittelt

Ihr Antrag auf eine ZFER-Rückmeldung ist bereits online eingegangen.

Sobald die Bearbeitung abgeschlossen ist, erhalten Sie Ihre Rückmeldung schriftlich an die auf Ihrem Personalausweis gespeicherte oder von Ihnen angegebene abweichende Postanschrift.

Ihr Kraftfahrt Bundesamt.

[Weitere Rückmeldung](#)[Beenden](#)

© Kraftfahrt-Bundesamt, alle Rechte vorbehalten

Möchten Sie direkt im Anschluss eine Rückmeldung aus einem der anderen Register beantragen, so klicken Sie bitte [Weitere Rückmeldung](#). Sie gelangen erneut zum Rückmeldungs-Menü. Eine erneute Authentifizierung ist nicht erforderlich.

Impressum

Herausgeber:
Kraftfahrt-Bundesamt
24932 Flensburg

Internet: www.kba.de

Auskünfte und Beratung zur Antragstellung und Authentisierung:

Telefon: 0461 316-1717
Telefax: 0461 316-1650
E-Mail: Anwenderbetreuung@kba.de

Fachliche Auskünfte und Beratung zur erhaltenen Auskunft:

Fahreignungsregister (FAER)

Telefon: 0461 316-1550
Telefax: 0461 316-1650
E-Mail: Referat23@kba.de

Zentrales Fahrzeugregister (ZFZR)

Telefon: 0461 316 - 2307
Telefax: 0461 316 - 2800
E-Mail: Referat22@kba.de

Fahrerlaubnisregister (ZFER)

Telefon: 0461 316-1723 oder 1921
Telefax: 0461 316-2855
E-Mail: Referat24@kba.de

Stand: August 2018

Druck: Druckzentrum KBA

Bildquelle: www.shutterstock.com

Alle Rechte vorbehalten. Die Vervielfältigung und Verbreitung dieser Veröffentlichung, auch auszugsweise und in digitaler Form, ist nur mit Quellenangabe gestattet. Dies gilt auch, wenn Inhalte dieser Veröffentlichung weiterverbreitet werden, die nur mittelbar erlangt wurden.

© Kraftfahrt-Bundesamt, Flensburg

 **Wir punkten mit Verkehrssicherheit!**